

LIGNE VERTE 4006

CHIFFRES CLES



77

Appels reçus uniquement ou émis au mois de septembre



11

Appels concernant les nouveaux cas de VBG soit (14%) des appels reçus



9

Appelants (12%) ont contacté la ligne verte pour obtenir des informations sur les services Ma Mbi Si

CENTRES D'ECOUTE

CHIFFRES CLES



362

Incidents VBG documentés dans les centres Ma Mbi Si



24

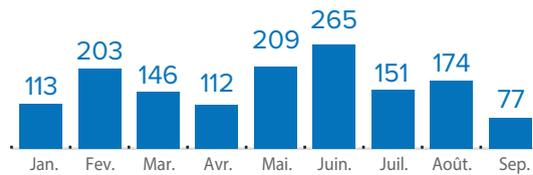
Centres d'écoute



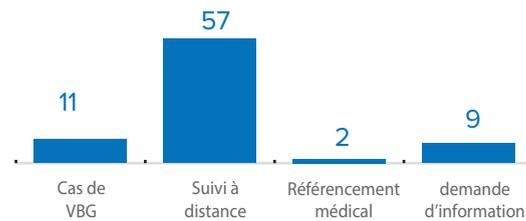
31

Agents psychosociaux intervenant dans 12 préfectures

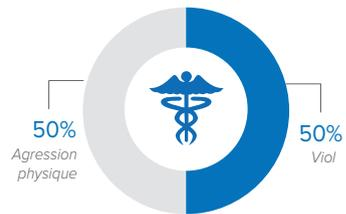
Nombre d'appels par mois



Récapitulatif du contenu des appels



Référencement médical



Sensibilisation/ Renforcement de capacités

64 séances de sensibilisation

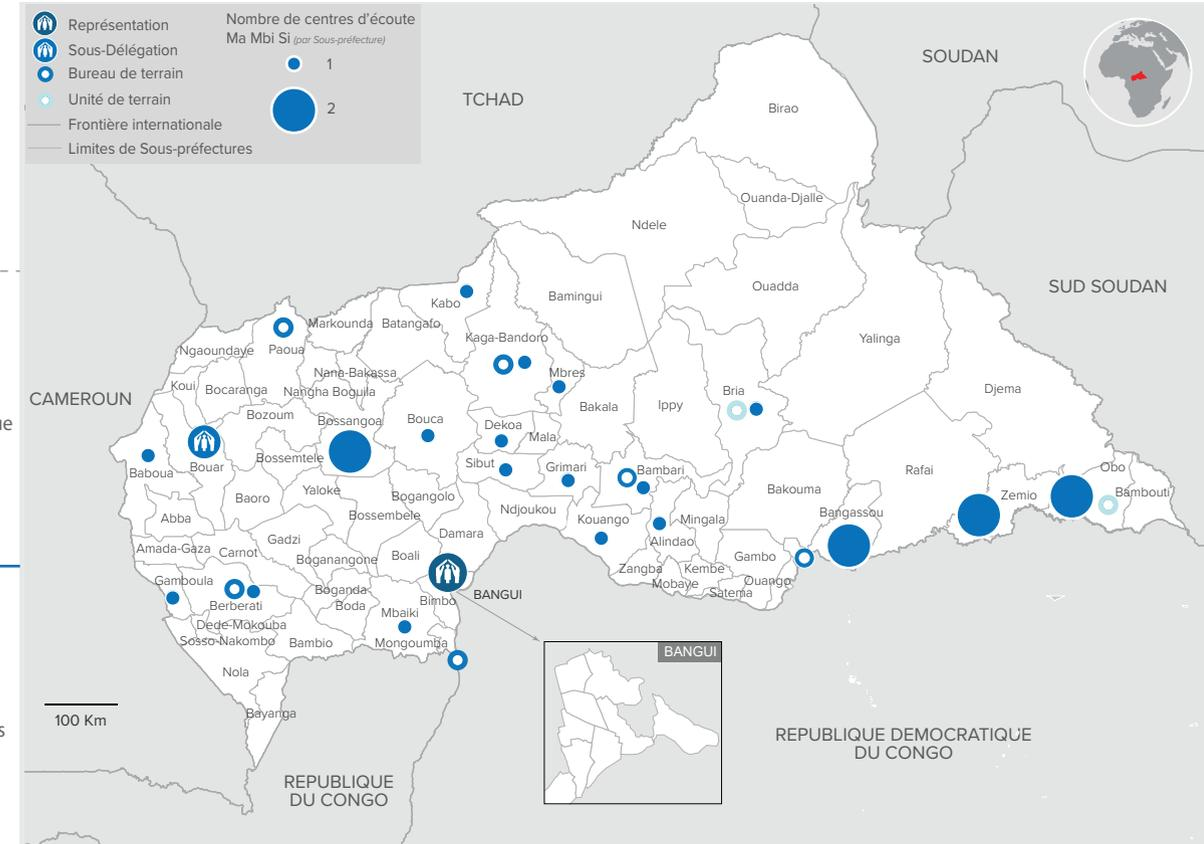
200 Structures communautaires re-dynamisées

Défis

Instabilité du réseau téléphonique

Ressources limitées

REPARTITION DES CENTRES D'ECOUTE MA MBI SI (PAR SOUS-PREFECTURE)



SERVICES OFFERTS AUX SURVIVANTS

